Company profile

Borsa Italiana

GRUPPO AZIMUT
AZIMUT
LA DIREZIONE PER INVESTIRE

Azimut è il principale Gruppo Italiano indipendente operante (dal 1989) nel settore del risparmio gestito. La capogruppo Azimut Holding S.p.A. è quotata alla Borsa di Milano dal 7 Luglio 2004 (AZM.IM) ed è membro, fra gli altri, dell'indice FTSE MIB. L'azionariato vede **Continua**

CONSIGLIERI

ESECUTIVO	NON ESECUTIVO	INDIPENDENTE		C.C.R.(1)	C.R. (2)	C.N. (3)
	✔		**Pietro Giuliani** *Presidente*			
✔			**Sergio Albarelli** *Amministratore Delegato*			
✔			**Paolo Martini** *Consigliere*			
✔			**Alessandro Zambotti** *Consigliere e CFO*			
✔			**Andrea Aliberti** *Consigliere*			
		✔	**Anna Maria Bortolotti** *Consigliere*		✔	
	✔		**Gerardo Tribuzio** *Consigliere*			
		✔	**Antonio Andrea Monari** *Consigliere*	✔	✔	
		✔	**Renata Ricotti** *Consigliere*	✔		
		✔	**Raffaella Pagani** *Consigliere*			
	✔		**Susanna Cerini** *Consigliere*	✔		
✔			**Marzio Zocca** *Consigliere*			

(1): Comitato Controllo e Rischi (2): Comitato di remunerazione (3): Comitato nomine

TOP MANAGEMENT

Pietro Giuliani
Presidente e Amministratore Delegato

Sergio Albarelli
Amministratore Delegato

Paolo Martini
Co-Direttore Generale

Alessandro Zambotti
CFO

ALTRE INFORMAZIONI

Remunerazione

✔ Stock ✔ Mbo ✔ Incentivo

✔ **Voto di lista (CdA / CdS)**

✔ **Record Date**

AZIONISTI *

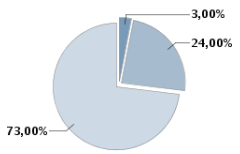

- Treasury Shares: **3%**
- Timone Fiduciaria: **24%**
- Altri azionisti < 3%: **73%**

Fonte: SOCIETA'. Aggiornamento: 24/05/19

SOCIETA'

AZIMUT HOLDING

Via Cusani, 4
20121 MILANO

Tel.: +39 02 8898.1
Fax: +39 02 8898.500

vai al sito

Società di revisione*
PriceWaterhouseCoopers SpA

Investor Relations*
Vittorio Pracca
@: investor.relations@azimut.it
Tel.: +39.02.8898.5853

Rating*
Fitch: BBB;

ISIN	IT0003261697
Bloomberg	AZM IM
Reuters	AZMT.MI
Industry	FINANZA
Super sector	SERVIZI FINANZIARI
Market Segment	MTA

DATI FINANZIARI *

€m	Annuale 31/12/17	Annuale 31/12/16	Var % '17 vs '16	Annuale 31/12/15
Total revenues	810,50	705,60	14,87%	707,60
Management Fees	606,60	518,90	16,90%	484,60
Performance Fees	136,40	130,80	4,28%	158,50
PBT	247,30	184,90	33,75%	278,20
Net Profit	214,80	172,70	24,38%	247,40
Net Cash / (Debt)	134,87	192,26	-29,85%	336,29
Total AuM	50.442,00	43.605,00	15,68%	36.682,00

La società chiude l'esercizio il 31 dicembre. I dati sono espressi in milioni di Euro. Il bilancio è redatto secondo i principi contabili IFRS.

ANALISI DEL TITOLO

Fonte dati Borsa Italiana

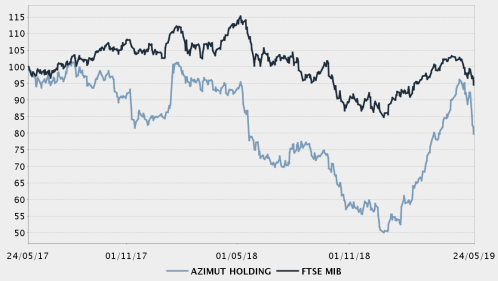

	Numero	Capitaliz.(€m)
Azioni emesse	143.254.497	2.143,67
Ordinarie	143.254.497	2.143,67
Valore nominale (€)		--,--

	Ultimo Divid.	Data Stacco
Ordinarie (€)	1,2	20/05/2019

Ultimo prezzo	**Ord**
23/05/2019	14,964
Variaz. (-2 anni)	**Ord**
MAX	19,01
MIN	9,393

And.nto	Ord	FTSEMIB	And. Relativo
-2Y	-19%	-6%	-13%
-1Y	1%	-12%	13%
-3M	21%	-1%	21%
-1M	-13%	-8%	-5%

CONTROVALORE E VOLATILITA'

Fonte dati Borsa Italiana

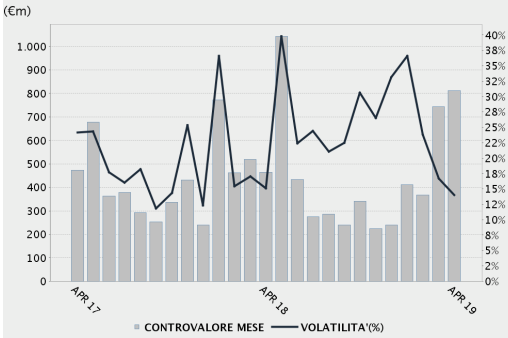

Controvalore (€)	
Totale	3.088.005.828
Media giornaliera	31.191.978
Numero azioni scambiate	
Totale	215.847.332
Media giornaliera	2.180.276
Numero di contratti	
Totale	387.927
Media giornaliera	3.918
Volatilita'	29%
Turnover velocity	384%

ALTRI STRUMENTI QUOTATI SU BORSA ITALIANA

Fonte dati Borsa Italiana

✔ IDEM STOCK FUTURES ✔ SECURITISED DERIVATIVES ✔ WARRANTS ✔ STOCK OPTIONS ✔ LISTED BONDS

* Informazioni fornite e aggiornate dalla società emittente